



3. हिंदी पुस्तक 'मल्हार' से पाठ- मातृभूमि, गोल, पहली बूँद, हार की जीत, रहीम के दोहे से पाँच-पाँच कठिन शब्द लिखिए व प्रत्येक के दो -दो अर्थ लिखकर एक शब्दकोश बनाइए और वाक्य भी लिखिए।

4 भारत एक विशाल देश है। इसका राष्ट्रीय खेल हॉकी है। खेलों के प्रति अपनी रुचि,टीम भावना ,लक्ष्य प्राप्ति व राष्ट्रीयता को ध्यान में रखते हुए हॉकी खेल का मॉडल बनाइए। (संकेत - कार्डबोर्ड, एस्ट्रो टर्फ घास, कागज़ की गेंद, हॉकी, नेट, प्रिय खिलाड़ियों की फोटो आदि)



<u>संस्कृत</u>

निर्देश— प्रश्न 1-चार्ट पेपर पर लिखिए तथा प्रश्न - 2 और 3 A3 साइज शीट पर लिखिए ।

- पाकशाला उपयोगस्य वस्तूनां नामानि लिखित्वा चित्र माध्यमेन प्रदर्शयत्।
 (रसोई घर के उपयोग की वस्तुओं के नाम लिखकर चित्र के माध्यम से प्रदर्शित कीजिए।)
- स्वपरिचयं लिखित्वा चित्रमाध्यमेन प्रदर्शयत ।
 अपना परिचय लिखकर चित्र के माध्यम से प्रदर्शित कीजिए ।)
- 3. श्रीमद्भगवद्गीतायाः पंच श्लोकाः स्मरणं कृत्वा लिखित्वा च आनयतु।
 (श्रीमद्भगवतगीता के पाँच श्लोक को याद करें व लिखकर लायें।)

Français

Theme: "La France et Moi" (France and Me)

并并并并并并并并并

Objective: To explore basic French language skills creatively and enjoyably over the holidays! **DO SECTION A,B and C in a SCRAP FILE (1 Side Ruled 1 Side Blank)**

Section A: Vocabulary & Grammar Practice

1. Mon Dictionnaire Personnel (My Personal Dictionary)
Create a mini notebook or booklet titled Mon Dictionnaire Personnel.

Write 20 new French words (5 from each category):

- Les couleurs (Colors)
- Les animaux (Animals)



3. Using the concept of symmetry, select any 5 technology related logos (Microsoft, YouTube etc). Paste it on A4 size sheet and mark lines of symmetry. Also write a sentence about the number of lines of symmetry each logo has. NOTE:- Revise UT-1 syllabus and do chapter ended exercise (Section-A) from



Ch-1 Patterns in Mathematics

excellence book in a separate notebook.

Ch-2 Lines and Angles

Ch-3 Number Play




Science is the study of the world around us, helping us understand how things work in nature and in our daily life.

1. Make a POSTER on A3 Size Paper with a Slogan (Choose One)

Save Glaciers, Save Life

Glacial Ecosystem

Stop Global Warming and Start Glacier Saving



What to Show on the Poster?

Show beautiful photos or drawings of glaciers, snowy mountains, and animals that live there. Use small drawings to explain how glaciers form and how melting affects animals, people, and rivers.

- 2. "Make a **model** that shows how a renewable energy source works. You can choose solar, wind, water (hydel), biomass, tidal, or heat from the Earth (geothermal)."
- 3. Prepare a HABITAT ALBUM on the topic-
 - "Animals: Different habitats and Adaptation".

Write Adaptive features and paste/ draw picture of the animal belonging to each of the following habitat:

Desert habitat

Forest habitat

Ocean habitat

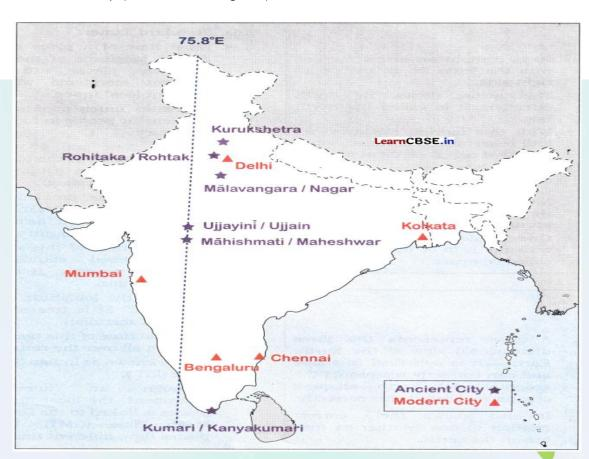
Mountain habitat

- Ponds and lakes habitat
- * Use your creativity to make the **HABITAT ALBUM** visually impressive. *

You can use A4 size sheets and compile them in the form of a HABITAT ALBUM or you can use scrapbook.

SOCIAL SCIENCE

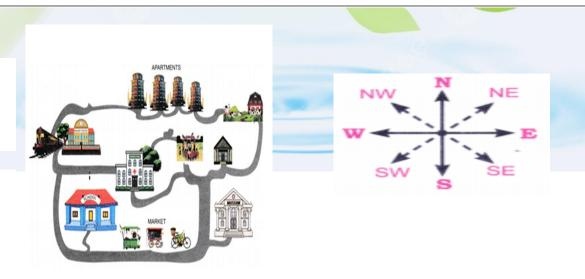
1 Look: at the map (See NCERT Page 18)



1. What is the value of (degree) of 'Madhya rekha'?

2.

2. Give names of any 5 cities which according to ancient texts were on the rekha.



For reference book (chapter-1)



